


Segmento Transfer Nacional - Emissões



ABRACORP
INTELIGÊNCIA DE DADOS



Associação Brasileira de Agências de Viagens Corporativas

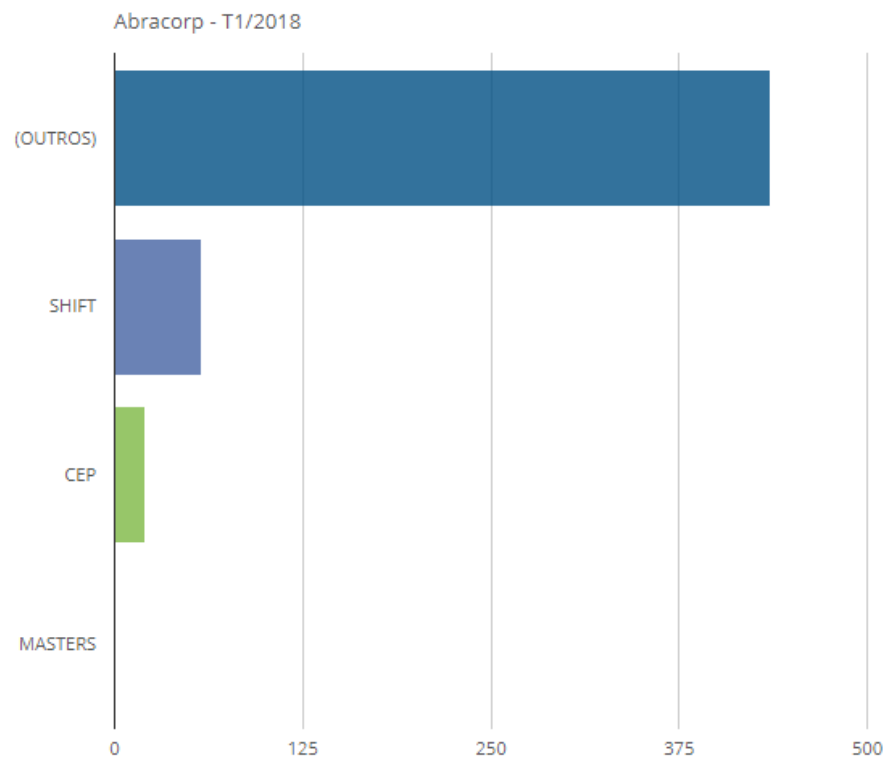
Admin Abracorp -

Início > Relatórios > Transfer

terça-feira, 10 de julho de 2018


Transfer - Vendas (Total)

Emissões Emissões - Market Share Valores Valores - Market Share Tarifa Média



Operadora	TOTAL DE EMISSÕES		VAR (%)
	T1/2018	T1/2017	
(OUTROS)	436	802	▼ -45,6%
SHIFT	58	36	▲ 61,1%
CEP	20	11	▲ 81,8%
MASTERS	0	5	▼ -100,0%
TOTAL →	514	854	▼ -39,8%

Market Share - Transfer Nacional - Emissões



ABRACORP
INTELIGÊNCIA DE DADOS



Associação Brasileira de Agências de Viagens Corporativas

Admin Abracorp

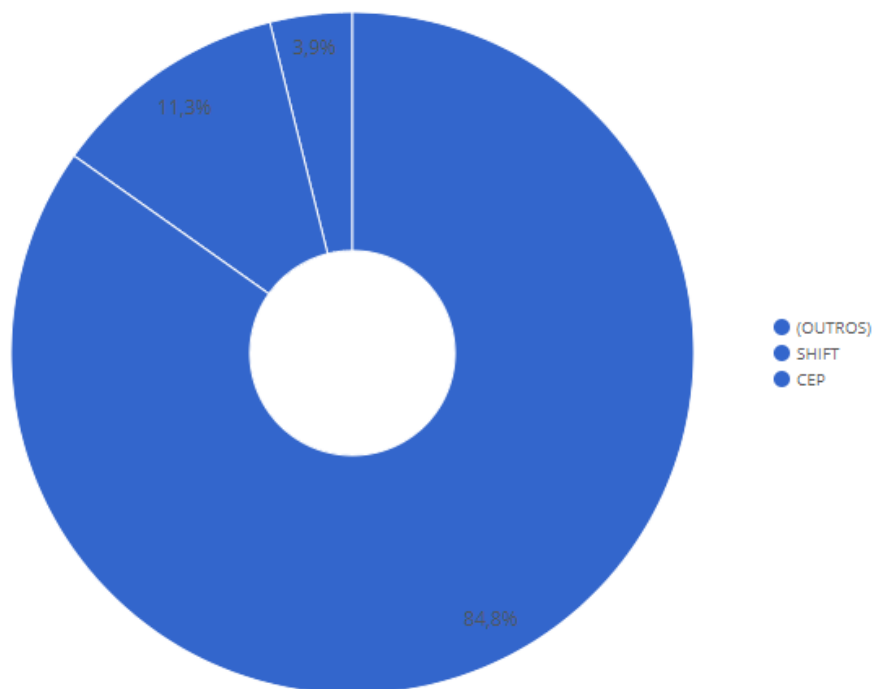
Início > Relatórios > Transfer

terça-feira, 10 de julho de 2018

Transfer - Vendas (Total)

Emissões | Emissões - Market Share | Valores | Valores - Market Share | Tarifa Média

Abracorp - T1/2018



Operadora	QTD. TOTAL	PARTICIPAÇÃO
(OUTROS)	436	84,8%
SHIFT	58	11,3%
CEP	20	3,9%
TOTAL →	514	100,0%